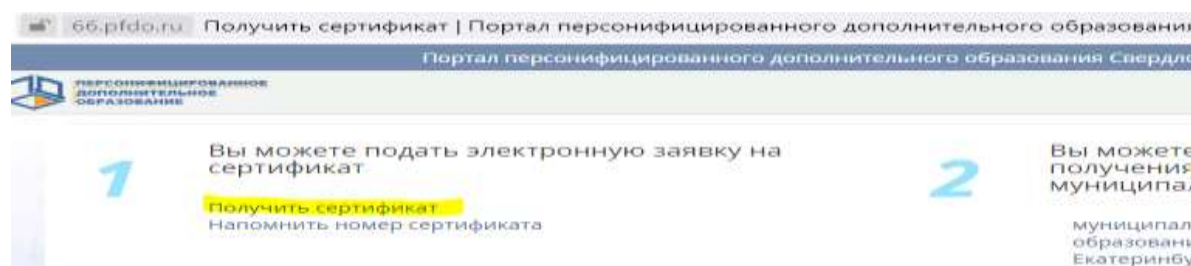


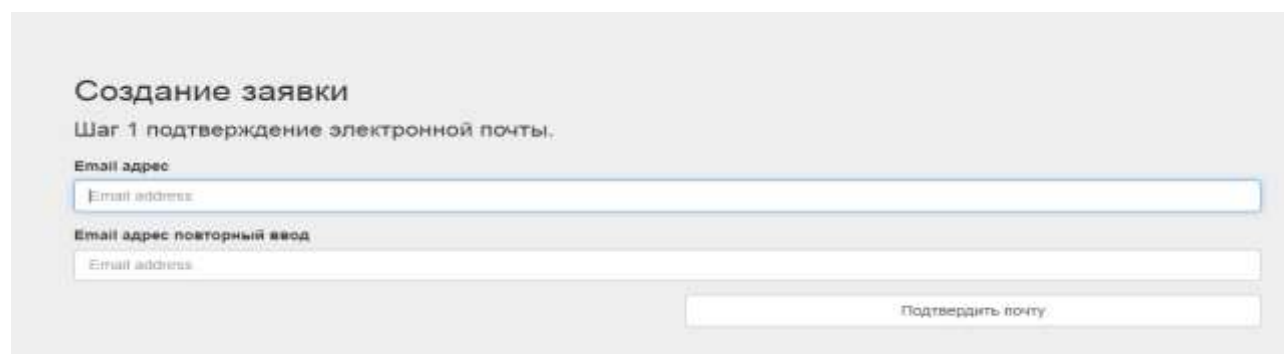
Для самостоятельного получения сертификата дополнительного образования посредством заполнения электронной заявки выполните следующие действия:

<https://66.pfdo.ru/>

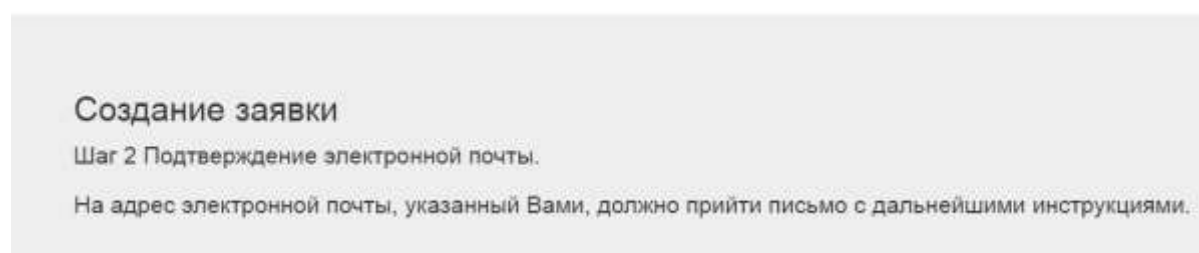
1. Пройдите по ссылке [Получить сертификат](#).



2. *Шаг 1: внесение адреса электронной почты.* Введите адрес своей электронной почты в поле "E-mail адрес" и "E-mail адрес повторный ввод". Нажмите кнопку "Подтвердить почту".



3. *Шаг 2: подтверждение электронной почты.*



На электронную почту, которую Вы указали на предыдущем шаге действий, должно прийти письмо. Найдите его (проверьте также папку "Спам" или "Нежелательные"), добавьте отправителя noreply@pfdo.ru в контакты или список надежных. Чтобы продолжить с использованием указанного Вами адреса электронной почты, перейдите по ссылке, пришедшей в письме. *Если Вам необходимо подать заявки на получение сертификатов ДО на нескольких детей, то для всех них Вы можете использовать одну и ту же ссылку подтверждения адреса эл.почты, которая вам пришла в письме.*

4. *Шаг 3: выбор действия с сертификатом.* Для получения сертификата дополнительного образования необходимо нажать на ссылку [Получить сертификат](#).

Создание заявки

Шаг 3 Что вы хотите сделать?.

- У меня уже есть сертификат:
 - Внести изменения в связи со сменой муниципалитета проживания
 - Внести уточнения в персональные данные
 - Изменить группу сертификата
- Хочу получить сертификат:
[Получить сертификат](#)

5. *Шаг 4: выбор муниципалитета.* В всплывающем окне из списка выберите муниципалитет, в котором планируется получение ребёнком сертификата дополнительного образования (муниципалитет проживания ребёнка). Нажмите кнопку "Выбрать и продолжить".

Выбор муниципалитета

Шаг 4 укажите муниципалитет

Муниципалитет

Укажите муниципалитет

Заккрыть **Выбрать и продолжить**

Выбор муниципалитета

Шаг 4 укажите муниципалитет

Муниципалитет

Волчанский городской округ

Заккрыть **Выбрать и продолжить**

6. *Шаг 5: заполнение заявки.* Впишите персональные данные ребёнка в соответствующие поля заявки. Укажите контактную информацию заявителя (Ваш контактный номер телефона для связи с Вами при возникновении различных вопросов, связанных с использованием сертификата).

Шаг 5 Заполните заявку.

Вы подтвердили свою электронную почту и теперь можете приступить к оформлению заявки на получение сертификата.

Выбранный муниципалитет Волчанский городской округ

Фамилия ребенка Имя ребенка Отчество ребенка

Тип документа ребенка

Дата рождения ребенка адрес регистрации (пребывания) ребенка на территории муниципалитета

Фамилия заявителя Имя заявителя Отчество заявителя

Контактная информация заявителя

Группа сертификата

☐ Даю Согласие на обработку персональных данных в порядке, установленном Федеральным законом от 27 июля 2006 г. №152-ФЗ «О персональных данных».

☐ Ознакомлен с условиями Правил персонифицированного финансирования дополнительного образования детей и муниципальным Положением о персонифицированном дополнительном образовании

☐ Ознакомлен с Пользовательским соглашением АИС "Реестр сертификатов"

- **Особенности внесения информации для свидетельства о рождении:** обязательно наличие тире "-". Перед тире римские цифры написанные Английскими заглавными буквами I(i),V или X. После тире двубуквенный буквенный код, написанный заглавными Русскими буквами.

- **Если ребёнок достиг 14 лет,** то основным документом, подтверждающим его личность, является паспорт гражданина РФ.

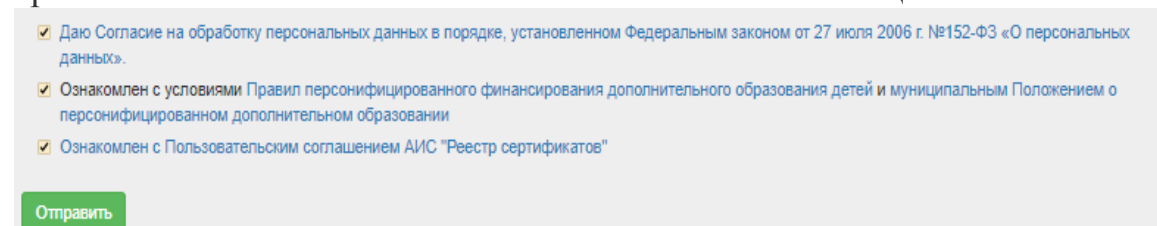
- **Если у ребенка документ, подтверждающий его личность выдан не в РФ,** то в поле "Тип документа" выберите "Документы иностранного образца", в появившемся поле "Документы" внесите данные документа ребёнка, не используя слова "свидетельство о рождении", "паспорт" и т.п., указывая только серию и/или номер документа (реквизиты).

Выберите группу сертификата, на получение которого претендует Ваш ребёнок. Подробнее о группах сертификатов (в зависимости от категории детей) Вы можете узнать по ниже расположенной ссылке на муниципальный документ "[Положение о персонифицированном дополнительном образовании](#)" или по контактной информации одной из организаций по приёму заявлений на получение сертификатов ДО (в разделе "Информация о получении сертификата" в выбираемом вами муниципалитете по ссылке "Получить сертификат" на главной странице портала-навигатора).

В случае подачи заявления на получение сертификата ребенком старше 14 лет: заполняются ФИО ребенка, ставится галочка, подтверждающая то, что ребенок старше 14 лет и подает заявку на получение сертификата ДО самостоятельно. В этом случае поля для заполнения ФИО заявителя исчезают, а

система генерирует в результате заявление на получение сертификата ДО от лица самого ребёнка.

7. Подтвердите согласие на обработку персональных данных и факт знакомства с условиями предоставления, использования, прекращения действия сертификата дополнительного образования, а также региональными Правилами персонифицированное финансирования дополнительного образования, проставив галочки в специальных полях.



✓ Даю Согласие на обработку персональных данных в порядке, установленном Федеральным законом от 27 июля 2006 г. №152-ФЗ «О персональных данных».

✓ Ознакомлен с условиями Правил персонифицированного финансирования дополнительного образования детей и муниципальным Положением о персонифицированном дополнительном образовании

✓ Ознакомлен с Пользовательским соглашением АИС "Реестр сертификатов"

Отправить

8. Нажмите кнопку "Отправить".
9. После успешного создания заявки на электронную почту, указанную как указано в пункте 2, Вам будет отправлен бланк заявления на получение сертификат дополнительного образования и согласия на обработку персональных данных.

В самом тексте письма будет содержаться номер заявки номер сертификата, а также информация о том, куда родитель (ребенок) может принести подписанное заявление и необходимые подтверждающие документы для получения сертификата.

Обратите внимание, что после подачи электронной заявки на электронный адрес, который Вы указывали при создании заявки, также придёт письмо с сертификатом, содержащее логин и пароль от личного кабинета ребенка на портале-навигаторе. Через личный кабинет у Вас появится возможность самостоятельно записывать ребенка на образовательные программы. После активации сертификата откроется возможность заключать действующие договоры на образовательные программы.

10. Необходимо будет распечатать бланк заявления, подписать, принести вместе с подтверждающими документами в организации, которые принимают заявление на получение сертификатов в Вашем муниципалитете в срок, обозначенный в Положении о персонифицированном дополнительного образования (обычно это срок от 15 до 30 календарных дней).

Прием и регистрацию заявлений осуществляют следующие учреждения дополнительного образования:

МБОУ ДО ДДТ

Адрес: г. Волчанск, ул. М.Горького, 10, прием ведет Бутченко Ирина Александровна, регламент работы с 08.00 ч до 17.00 ч. перерыв с 12.00 ч. до 13.00 ч., телефон: 8(34383) 5-73-84

Если у вас нет возможности самостоятельно распечатать заявление на получение сертификата и согласие на обработку персональных данных, то вам смогут помочь в организации с правом активации сертификатов вашего муниципалитета (предварительно узнайте по телефону - какая именно организация активирует сертификаты в вашем муниципалитете, чтобы обратиться за получением сертификата именно к ответственным лицам данной организации).

После создания заявки на получение сертификата дополнительного образования и до момента активации сертификата ребенка у Вас уже будет возможность записаться на образовательную программу (подать заявку), придя в образовательную организацию и назвав номер сертификата и ФИО ребенка, но не будет возможности заключить действующий договор на эту программу.